

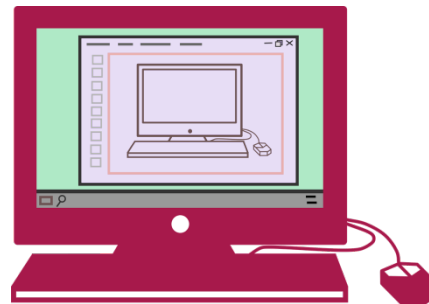
Grafica per l'ufficio



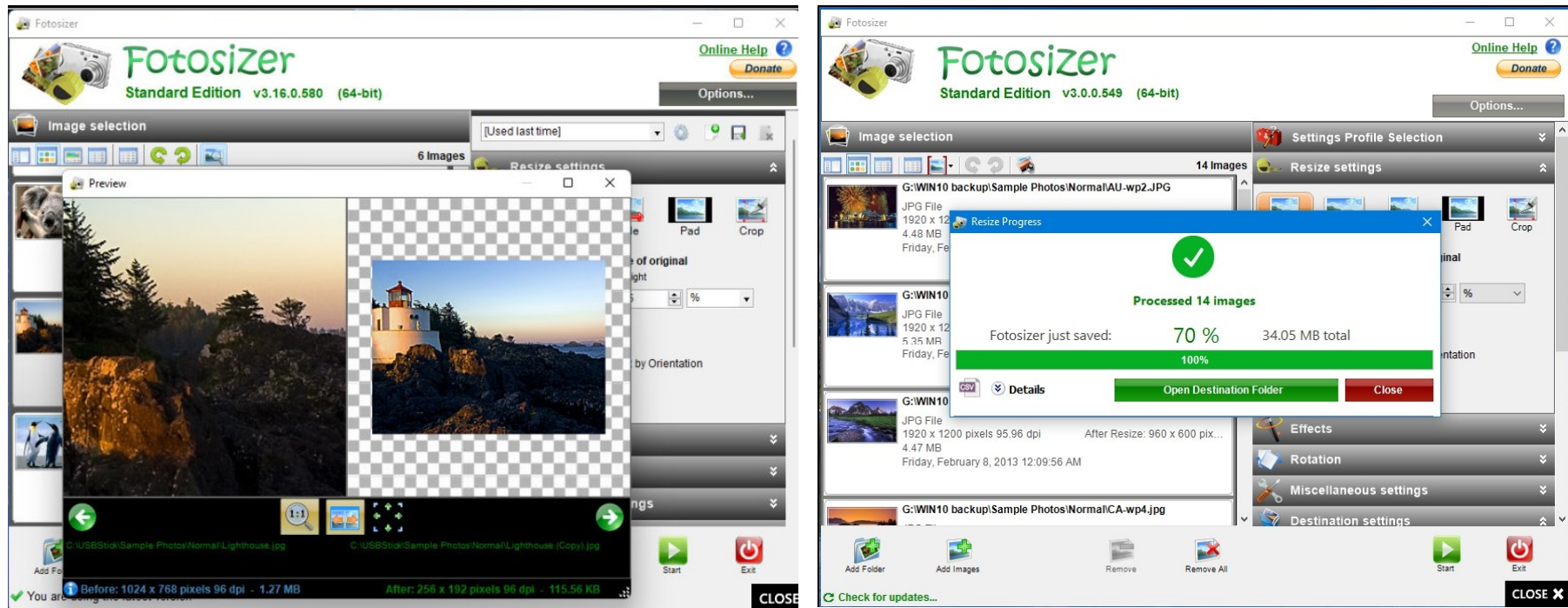
Docente: Massimiliano Anzil

Principali programmi di grafica e modifica immagini

- GIMP – per modificare le immagini
- Fotosizer – per ridimensionare le immagini
- Wetransfer – invio immagini “senza limitazioni”
- Pixabay.com – per scaricare e utilizzare immagini senza rischi
- Canva – per creare immagini per te

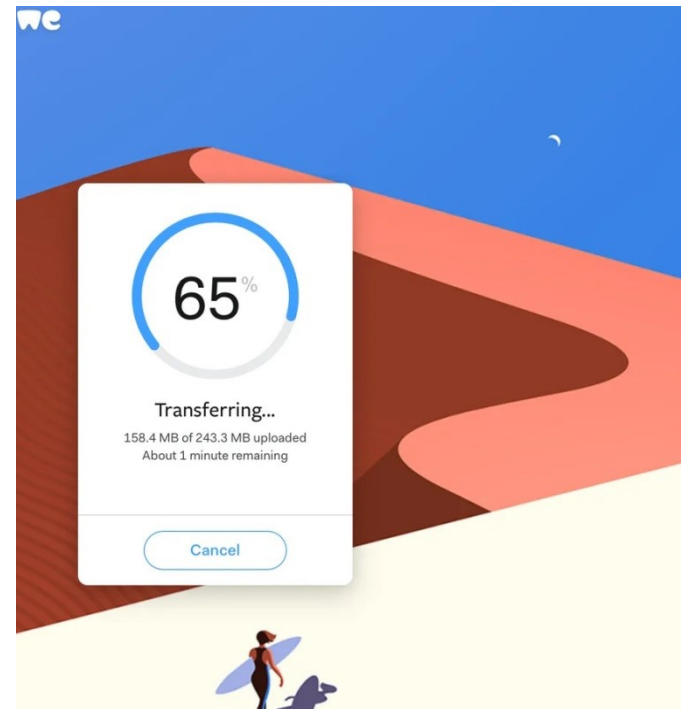
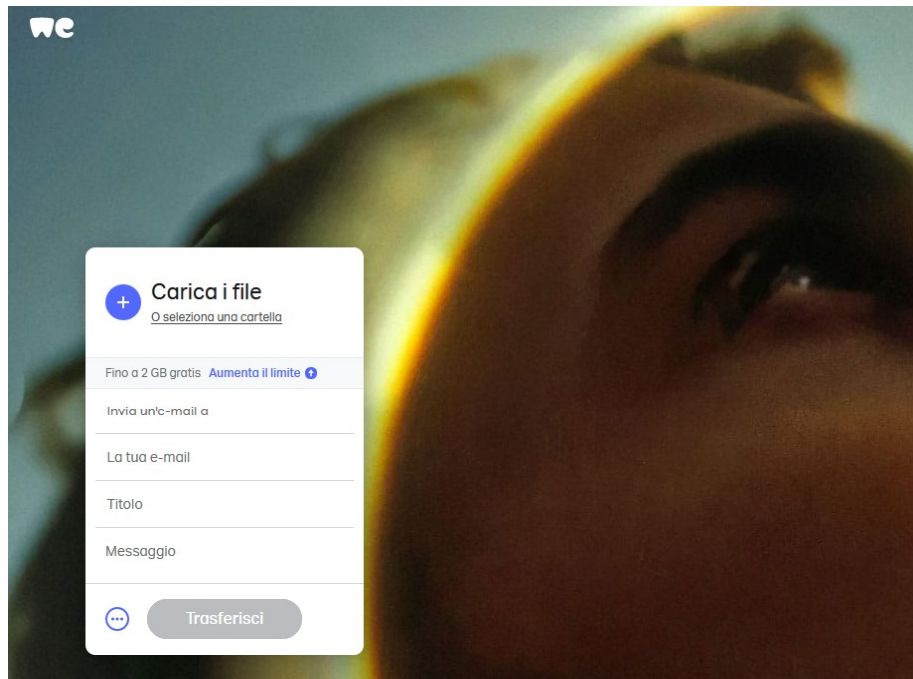


Fotosizer



- Ridimensionare immagini, anche in blocco
- Scelta pixel o percentuale
- Possibilità di ritaglio rapido

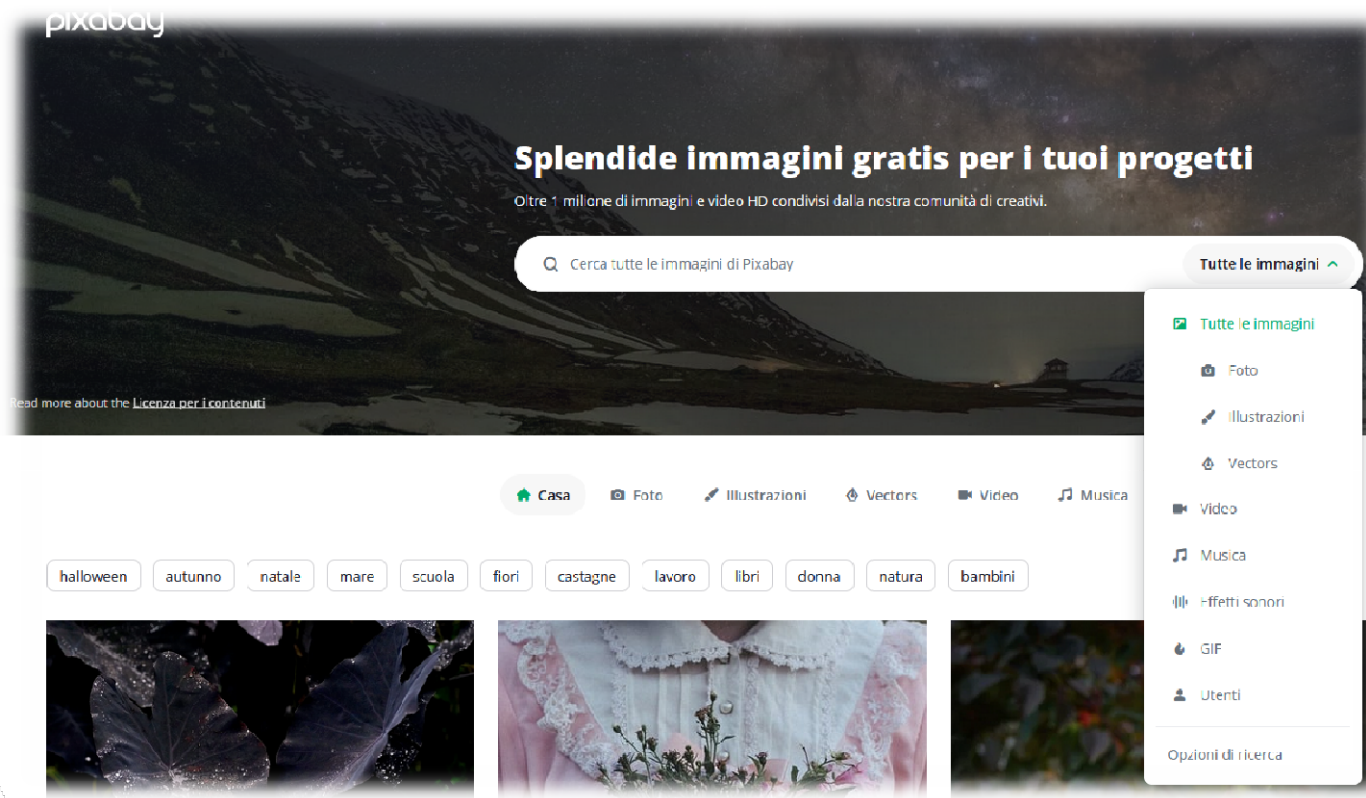
Wetransfer



- Invio di immagini in blocco gratuitamente
- Limite di 2 GB gratuiti ad invio

wetransfer.com

Pixabay

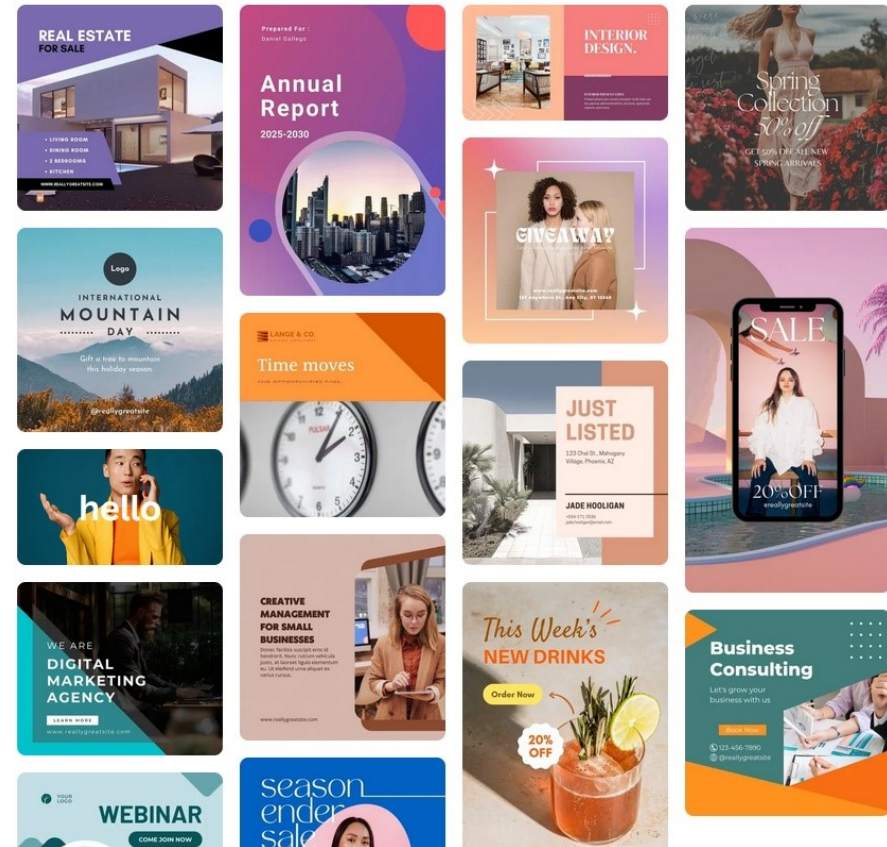


- Database di un milione di immagini
- Possibilità di uso gratuito o a pagamento

pixabay.com

Canva

- Progetta grafiche per qualunque progetto!
- Locandine, post, biglietti da visita, loghi, cartelloni..
- Web tool, non serve scaricarlo



canva.com

Come funziona Canva?

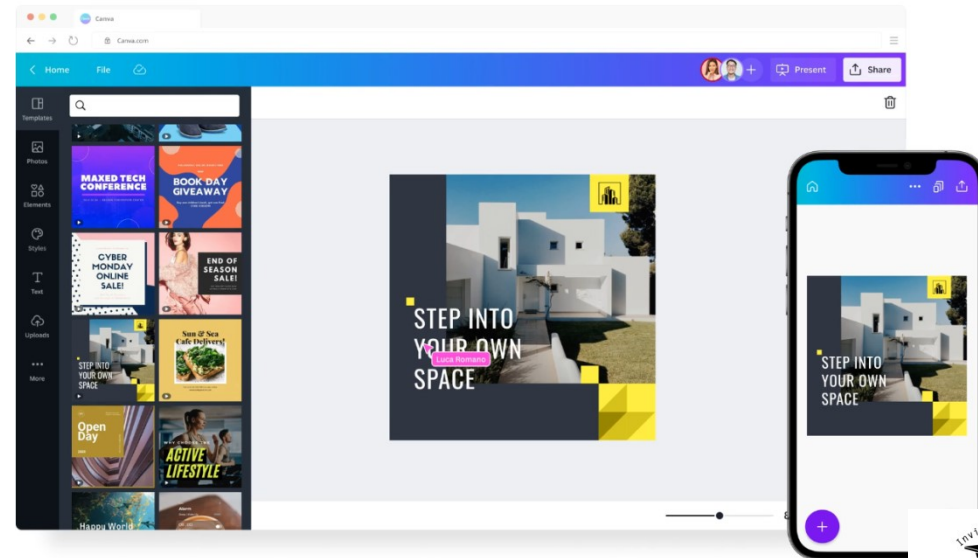
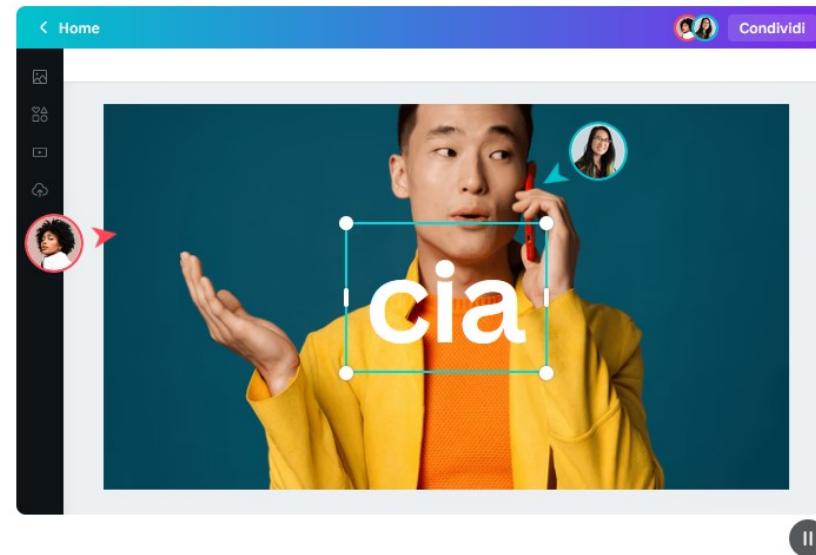
Il design diventa
**semplice e
gratuito.**

Crea contenuti visivi incredibili senza bisogno di esperienza. Inizia da te o invita altre persone a collaborare.

Inizia a creare

Sfoglia i modelli

- Iscriverti (gratis).
- Scegliere il tipo di progetto.
- Sistema Drag and Drop!



Tantissimi modelli

Canva

Progetti graf

Personale

Gratis • 8 1

Prova Canva Pro

Torna a Homepage

Tutti i modelli

Lavoro

Social

Post Instagram

Storie di Instagram

Reels Instagram

Post di Facebook

Copertine di Facebook

Inserzioni di Facebook

Le tue storie

Video di TikTok

Pin di Pinterest

Inserzioni video per LinkedIn

Crea un team

Trekking Poster A3...
Piera Magnini

Poster festival mus...
Canva Creative Studio

Poster Marrone Ar...
Piera Magnini

Semplice Con bord...
Canva Creative Studio

Avventura Escursi...
Piera Magnini

Nero Minimalista P...
Alessandro Daniele

Bianco E Blu Mode...
Gabriella

Ara
Can

Le tue storie

storia minima...
WonderValy

Blu e Beige A...
Canva Creative ...

5 Immagini AL...
Canva Creative ...

Rosso Autun...
Strategie Creative

Monocromati...
Canva Creative ...

Beige Minima...
Flaminia Rossi

Storia Instagr...
The Fatma Studio

Bianco e Ner...
Canva Creative ...

Bianco Blu Mi...
Nicolò Siciliano

Grafici

Beige Minimalist Timeline Diagram Graph
Leonora

Colorful Minimalist Linear Steps Circular D...
Rizelle Anne Galvez

Colorful Pastel Childish Handmade Schem...
dani mira

Beige and Purple Minimalist Fitness Table ...
Portograph Studio

Invita i tuoi
CEDOCS
Educazione permanente
Weiterbildung

Ideale per i Social

Popolari



Modifica foto

Cambia il look delle tue immagini con effetti, foto e funzionalità esclusivi.



Post Instagram (Quadrato)



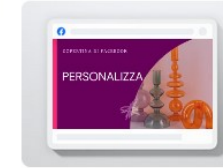
Post di Facebook (Orizzont...



Storia Instagram



Stato di WhatsApp




Copertina di Facebook



Reel Instagram

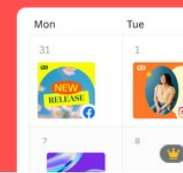
Crea una volta, ridimensiona per qualsiasi piattaforma

Ridimensiona il tuo progetto >



Pianifica, programma e pubblica da un unico posto

Prova il Planner per Contenuti >



Trasforma l'immaginazione usando Da testo a immagine

Provalo subito >




Instagram



Post Instagram (Quadrato)




Storia Instagram



Inserzione di Instagram (Q...



Reel Instagram



Post Instagram animato (Q...



Inserzione nelle storie di I...



Marrone Sovrapposizione Ottobre P...
Post di Facebook di Sara Facchinetti



Donna forte gratitudine con fiori acq...
Post di Facebook di Mamaperò | Madleen



Arancione e Marrone Natura Grandi ...
Post di Facebook di Canva Creative Studio



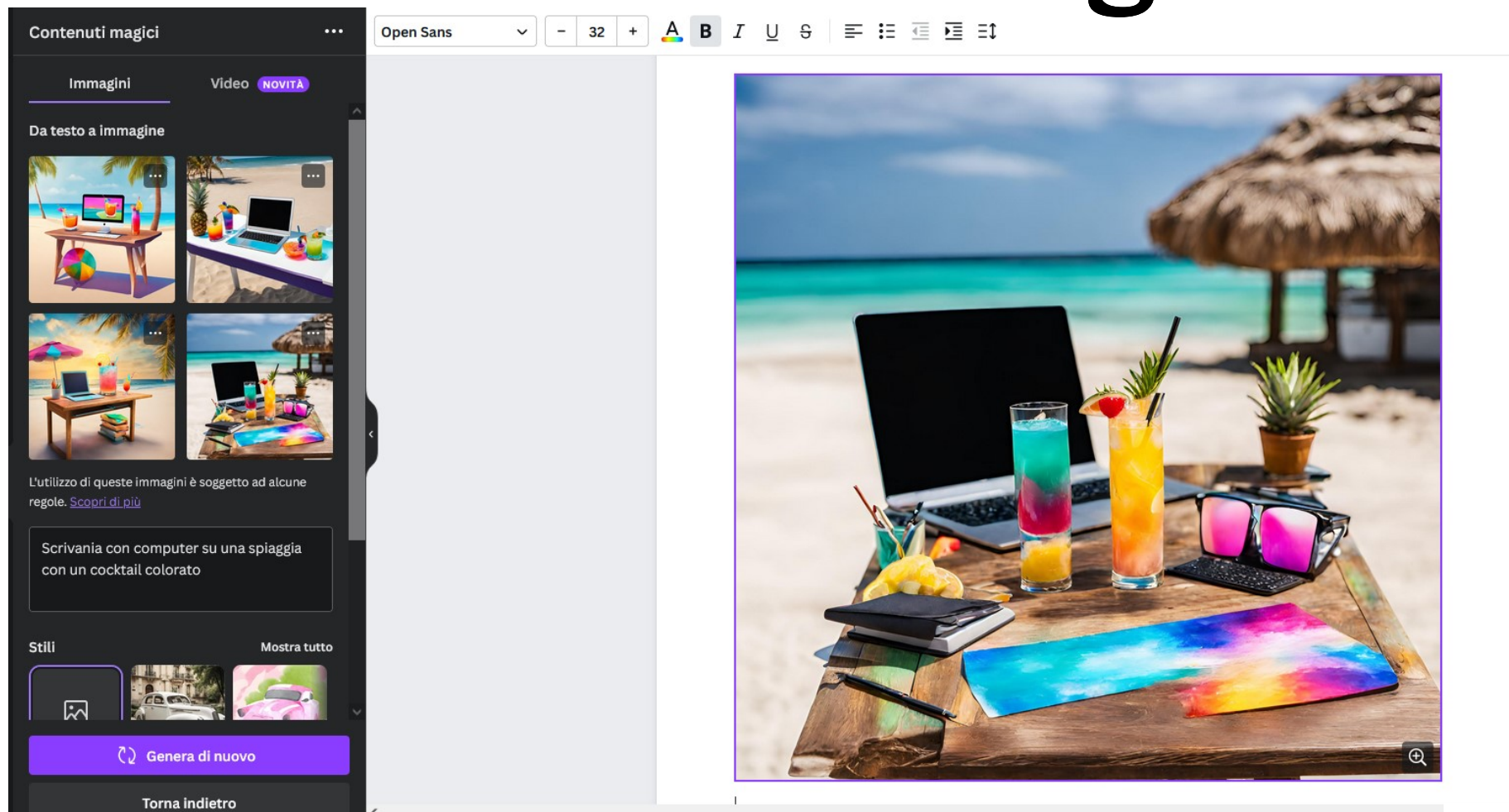
Blu Scuri Caffè Semplice Collage Po...
Post di Facebook di Canva Creative Studio



Post di Facebook Collage Fotograf...
Post di Facebook di Erica Eryn

AI + Idee + CANVA

I contenuti magici




Anche in versione video

Modifica video 4.0 s Riproduzione Ritaglia Capovolgi Animazione Posizione

Contenuti magici

Immagini Video **NOVITÀ**



Valuta questo video ☆☆☆☆☆

Con il supporto di **runway**

L'uso di questo video è soggetto ad alcune regole.
[Scopri di più](#)

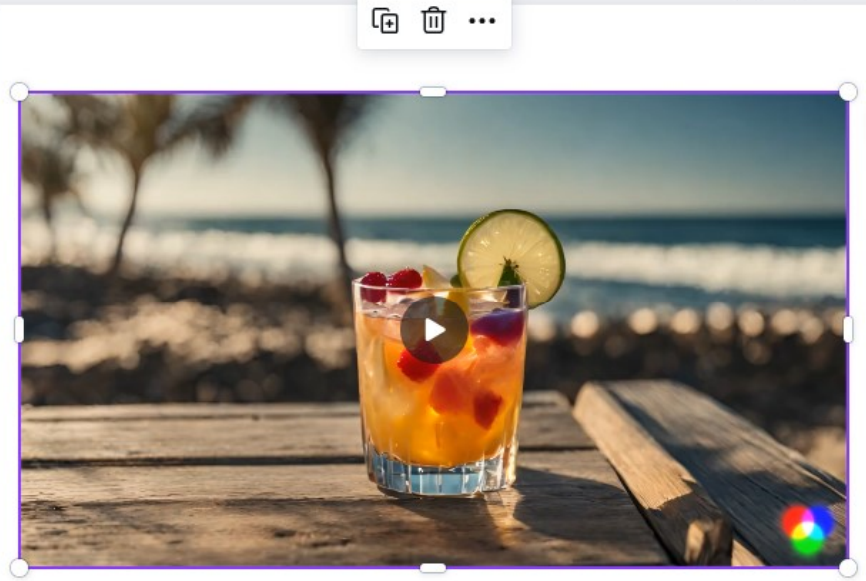
Stiamo migliorando questa nuova tecnologia insieme a te, quindi ti chiediamo di **segnalare questo video** se ha qualcosa che non va.

Scrivania con cocktail colorato in spiaggia

Genera di nuovo

Torna indietro

Utilizzi 1 su 2 crediti. [Esegui l'upgrade per averne altri](#)



+ Aggiungi pagina

Scaricare da Canva

Light Brown Photographic Rustic Ripped Trip Flyer

Prova Canva Pro

Stampa volantini

Condividi

Scarica

Tipo di file

PNG **CONSIGLIATO**

Dimensioni x 1

1.414 x 2.000 px

☐ Sfondo trasparente

☐ Comprimi file (qualità inferiore)

☐ Salva impostazioni di download

Scarica

Explore the World
ORGANIZE YOUR TRIP WITH US!

ATLANTIC OCEAN


ATLANTIC

Book Now!

WWW.REALLYGREATSITE.COM

123 Anywhere St., Any City, ST 12345
123-456-7890

GIMP



Programma gratuito e opensource



Current Stable Version

The current stable release of GIMP is **2.10.34** (2023-02-21).

Show downloads for [GNU/Linux](#) | [macOS](#) | [Microsoft Windows](#) | [All](#)

(we think your OS is *Microsoft Windows*)

GIMP for Windows

Updated on 2023-08-13: GIMP 2.10.34 installer revision 2

Fix security issues in Ghostscript (CVE-2023-36664), OpenSSL (#9397 and more fixed in 3.1.2) and GExiv2 (#8816); babl and GEGL updated; new experimental ARM-64 build in the same all-in-one installer; clean out unused dependencies

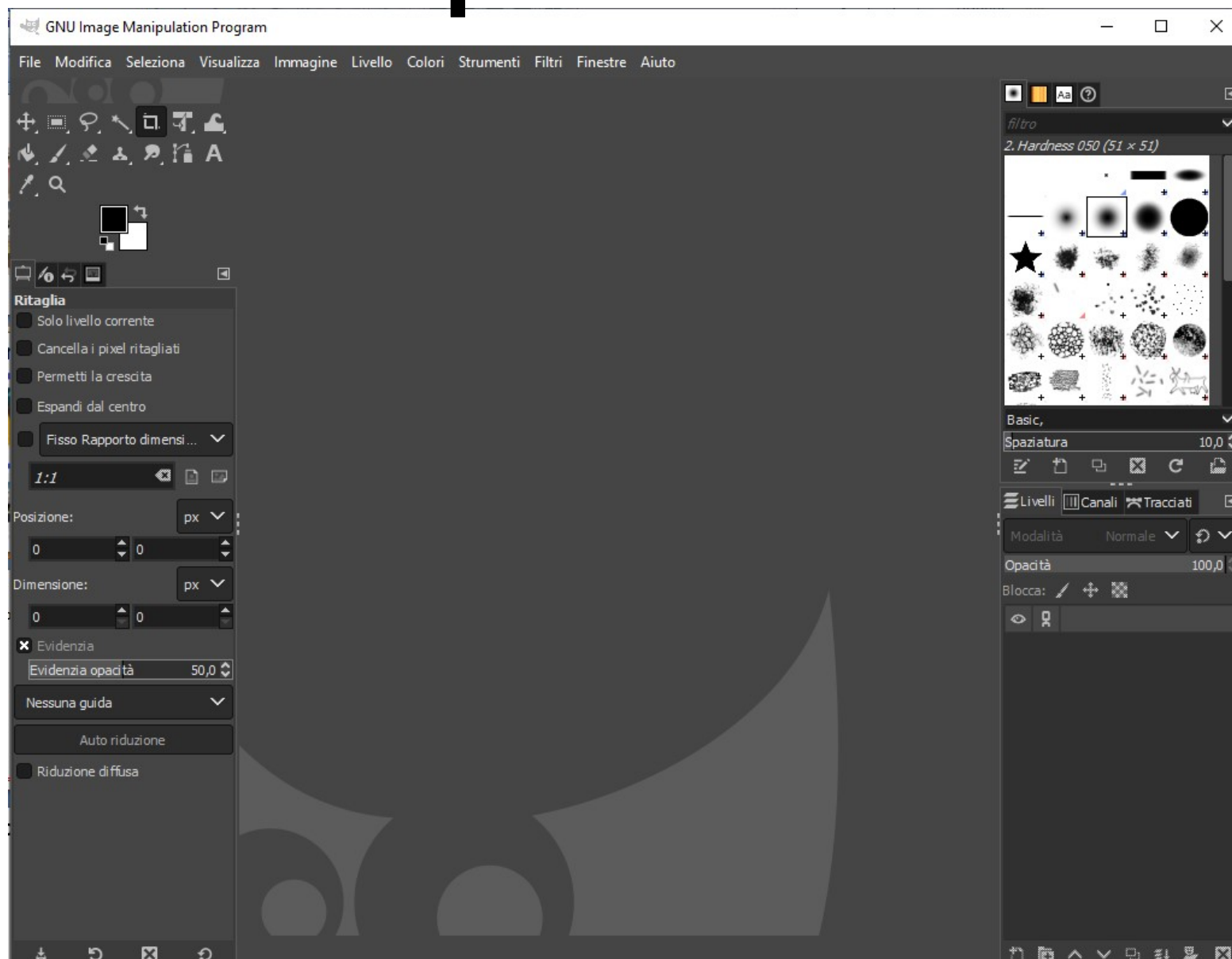
Download GIMP 2.10.34
via BitTorrent

Download GIMP 2.10.34
directly

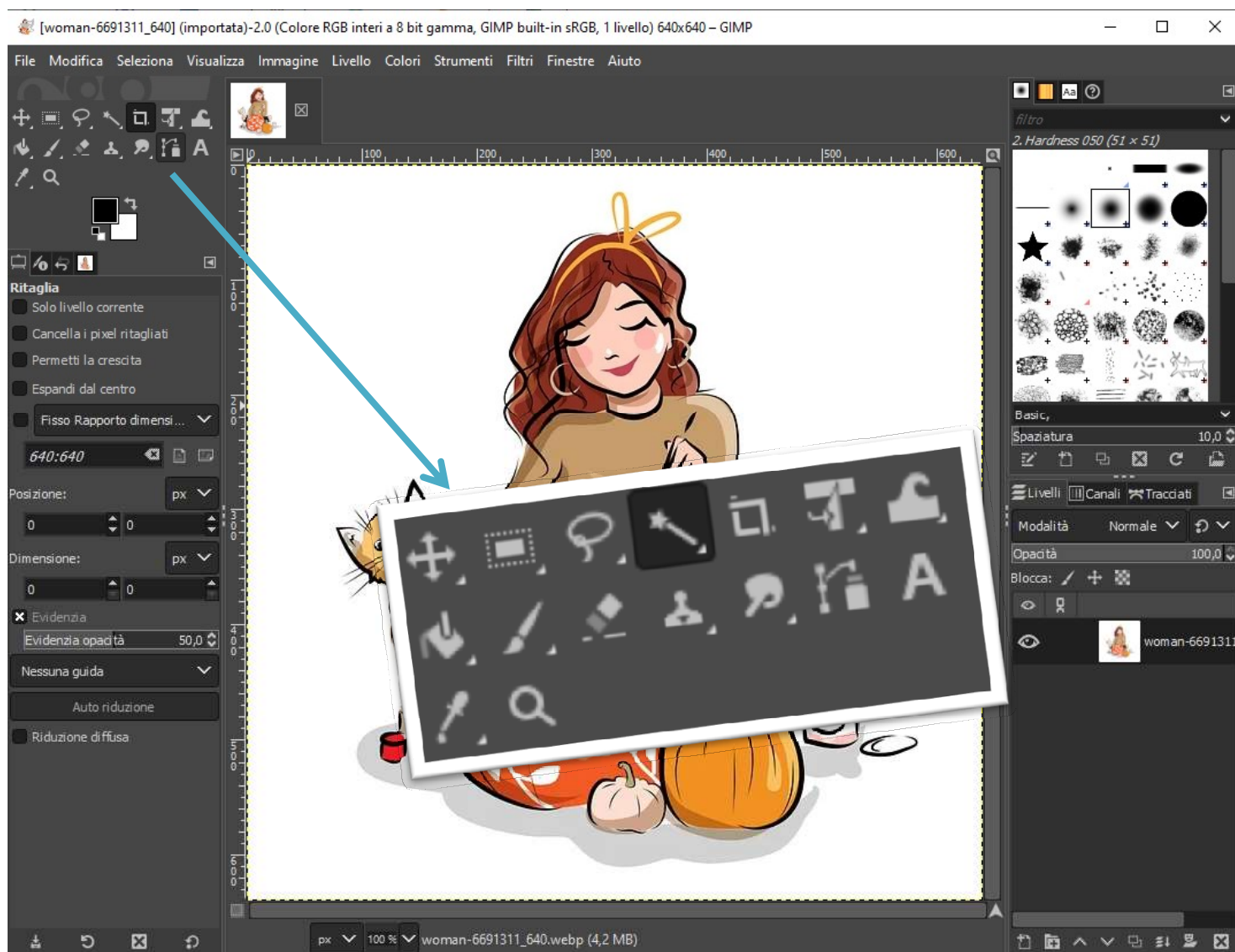
GIMP 2.10.34
on Microsoft Store

www.gimp.org

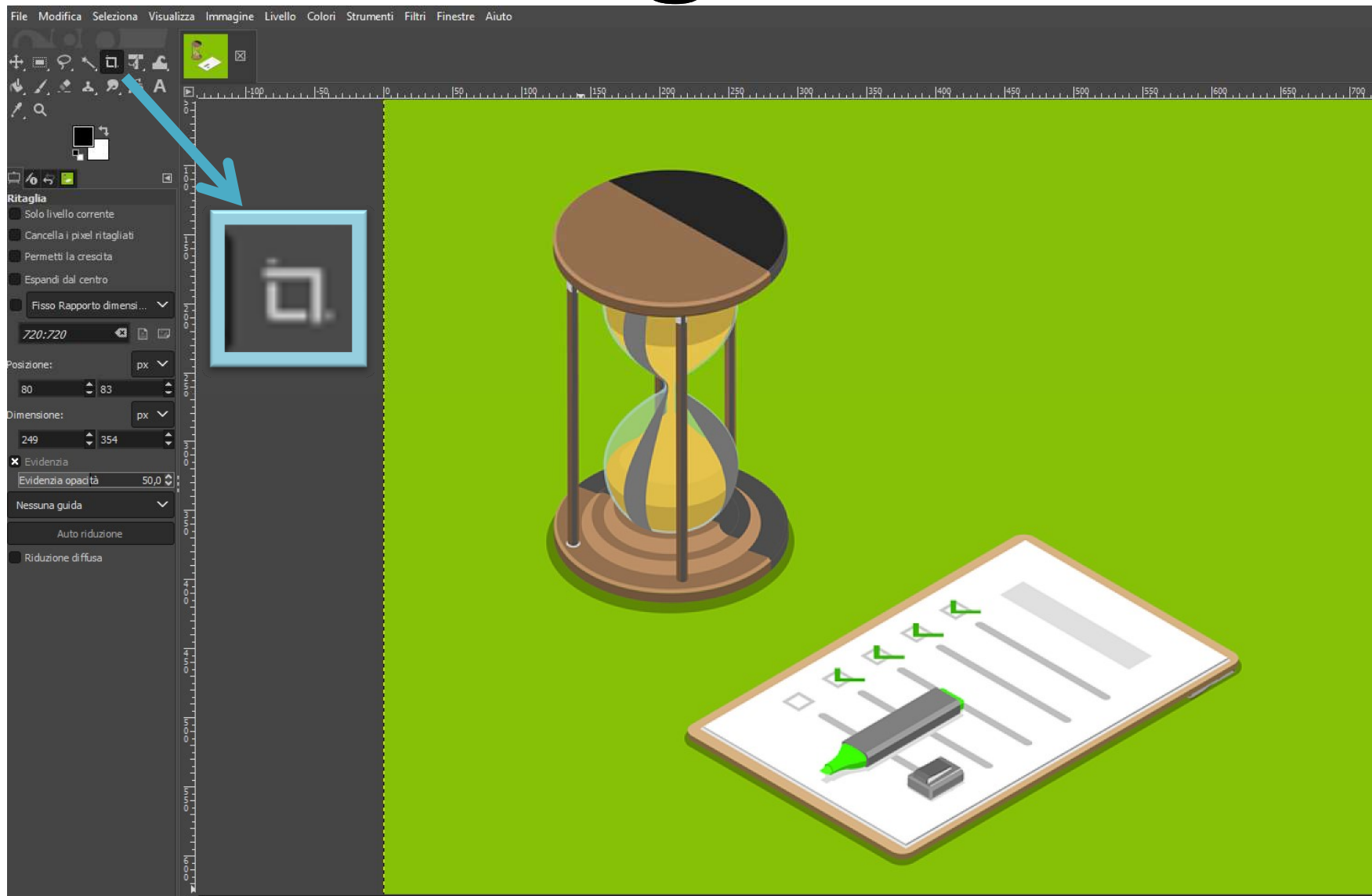
Come si presenta GIMP



La barra degli strumenti



Ritagliare

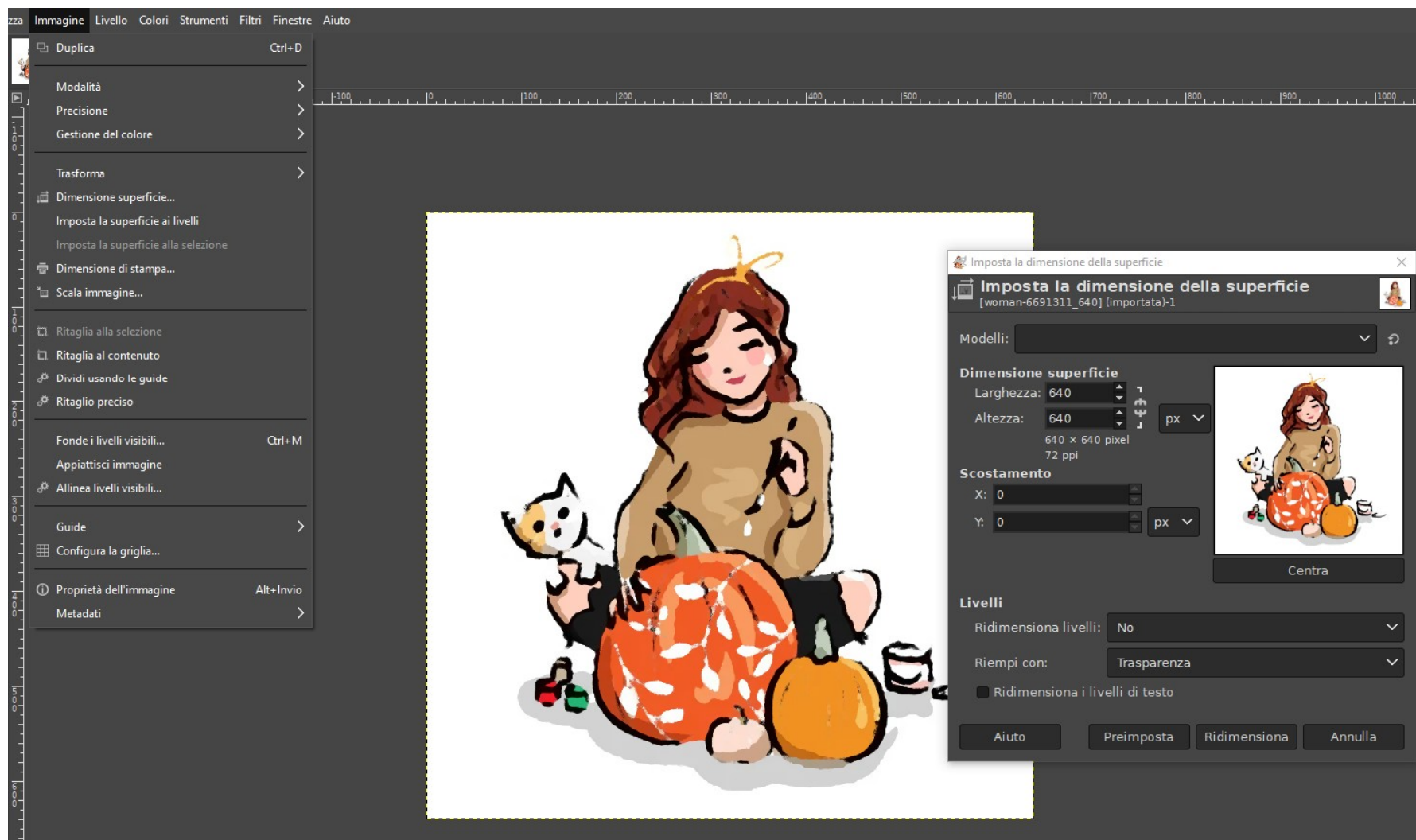


Ritagliare



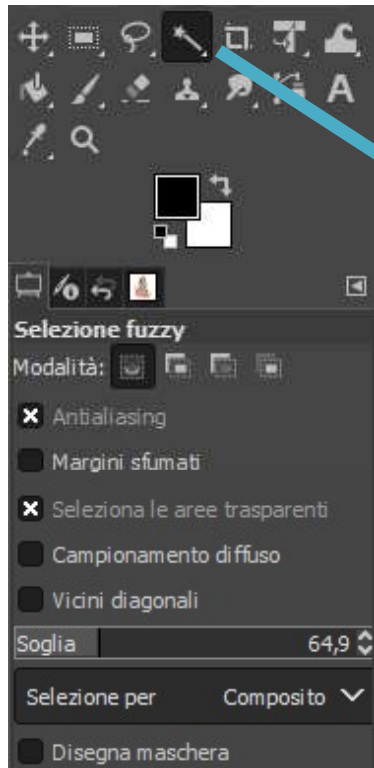
- **Selezioniamo**
- **Clicchiamo sull'immagine.**
- **Salviamo (Esporta)**

Scalare e ridimensionare



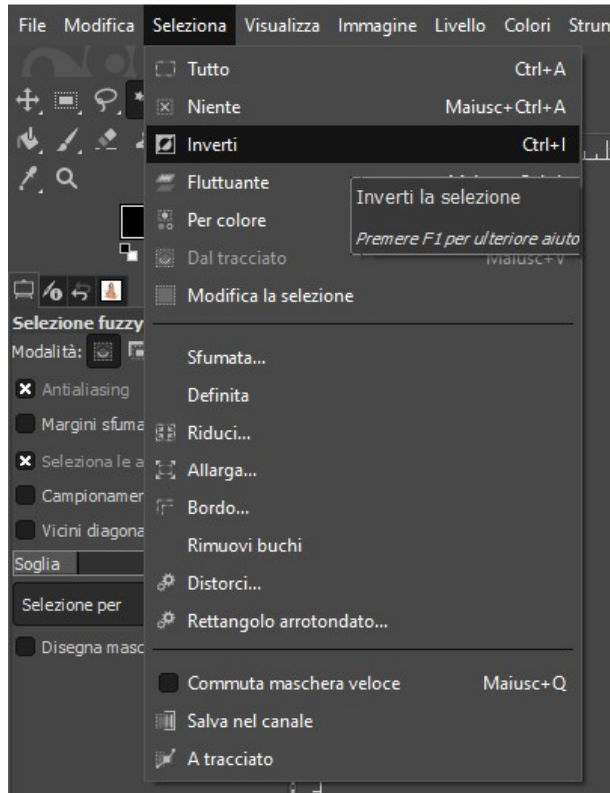
PS: si può anche aumentare la grandezza

Isolare immagini



- Selezionare la bacchetta magica
- Impostare una “soglia” bassa
- Cliccare sul bianco

Isolare immagini



CANC



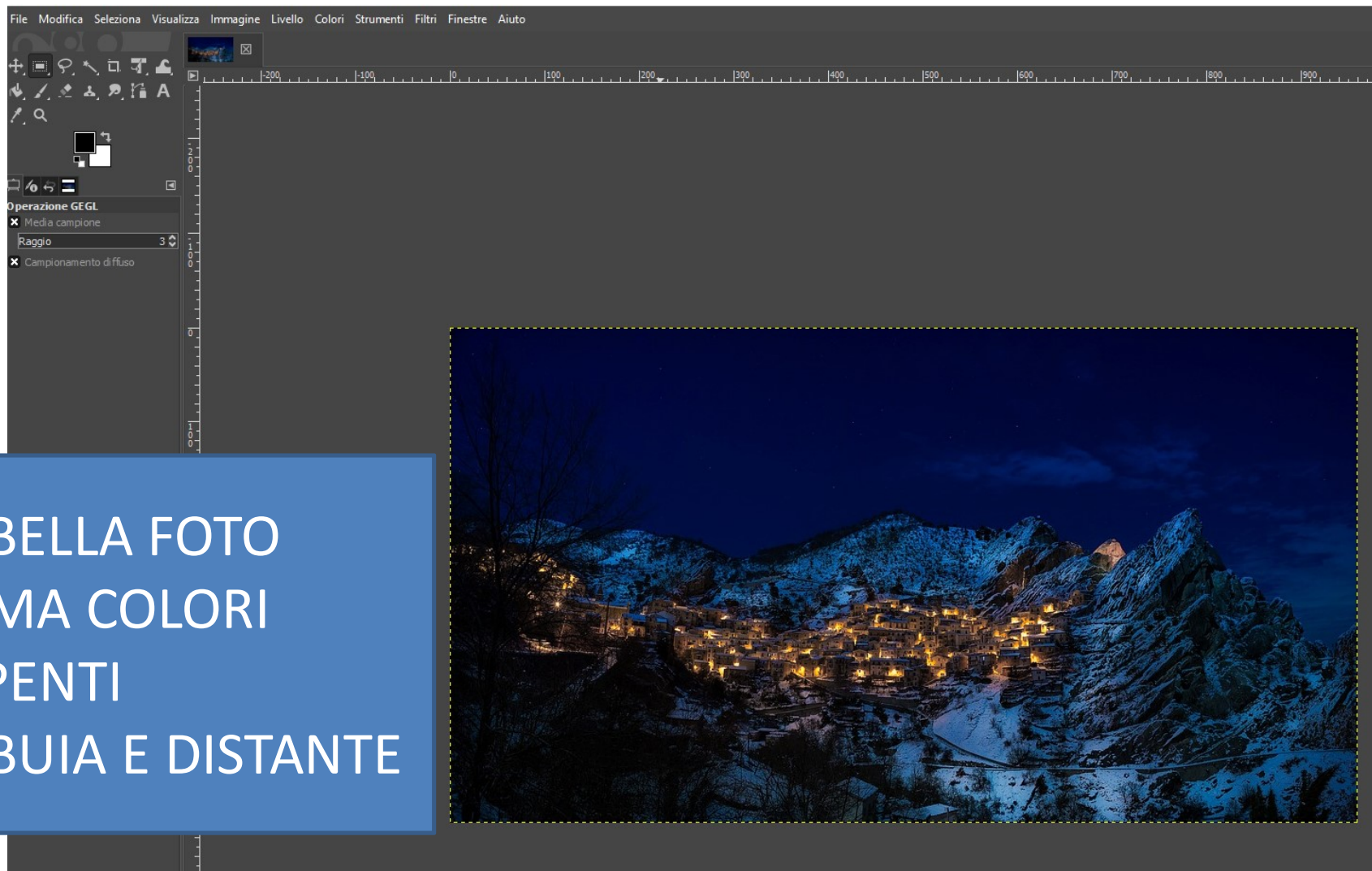
- Invertire la selezione
- Cliccare su CANC
- Nuovamente invertire selezione

Isolare immagini



- Tagliamo (CTRL + X)
- Apriamo una nuova immagine
- Incolliamo (CTRL + V)

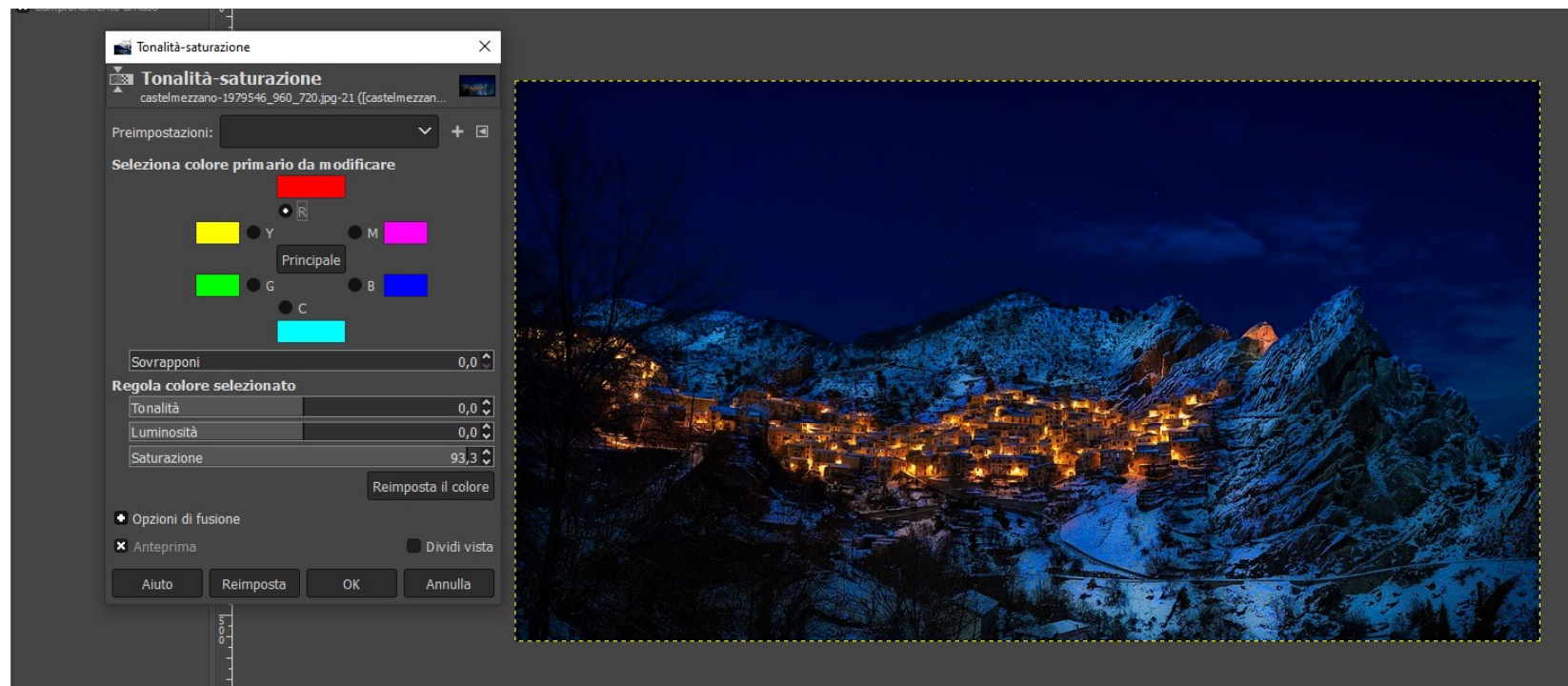
Sistemare i colori



- BELLA FOTO
- MA COLORI SPENTI
- BUIA E DISTANTE

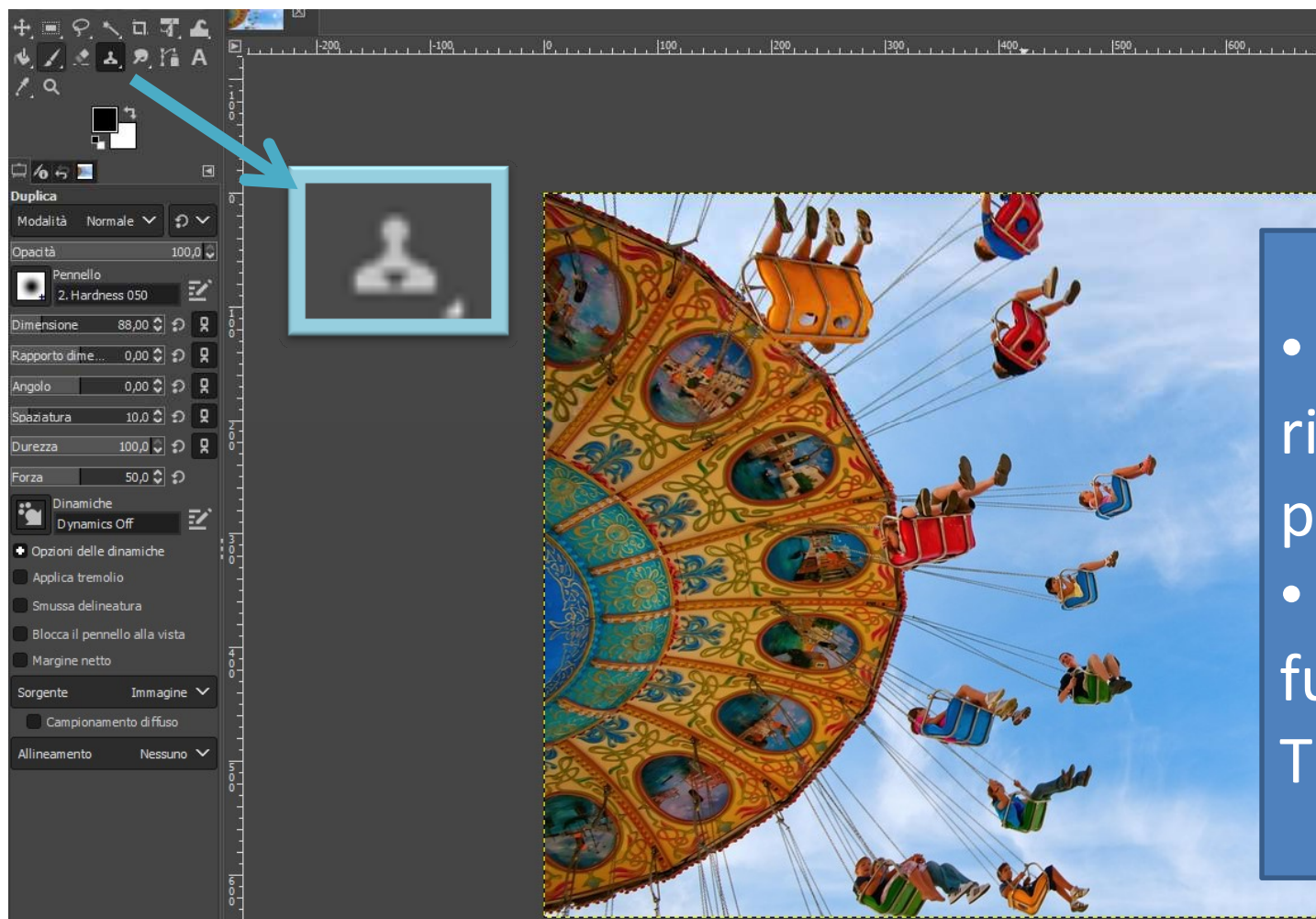
PS: Castelmezzano (Potenza)

Sistemare i colori




- Barra degli strumenti – COLORE
- Tonalità e saturazione
- Saturazione di ROSSO (R) e BLU (B)

Eliminare elementi




- Vogliamo rimuovere un personaggio?
- Usiamo la funzione TIMBRO

Eliminare elementi




- Selezioniamo una zona da duplicare
- Clicchiamo sull'elemento da sostituire

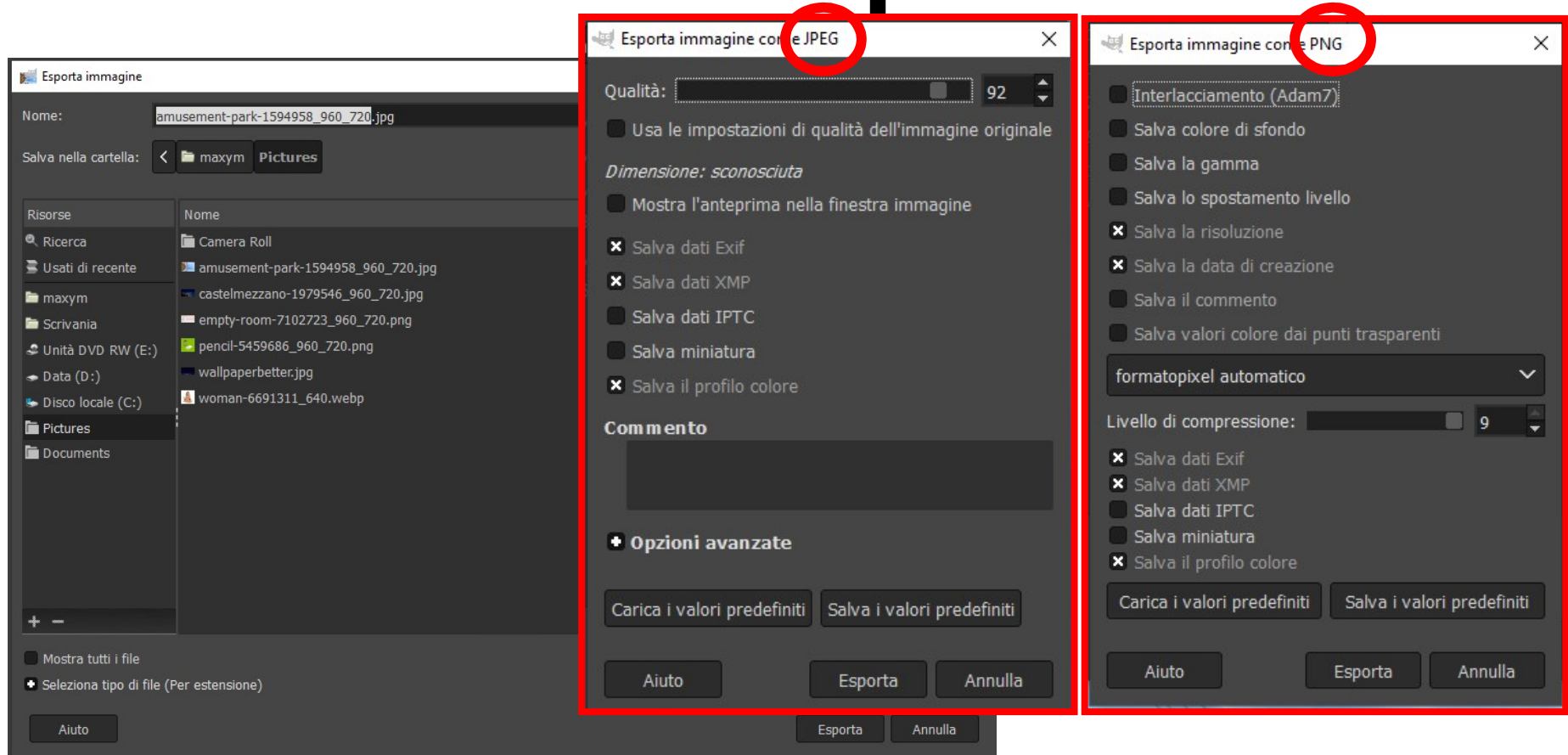
Eliminare elementi



- Usare lo SFUMINO per definire l'area
- Trascinare i colori nell'area



Salvare - Esportare



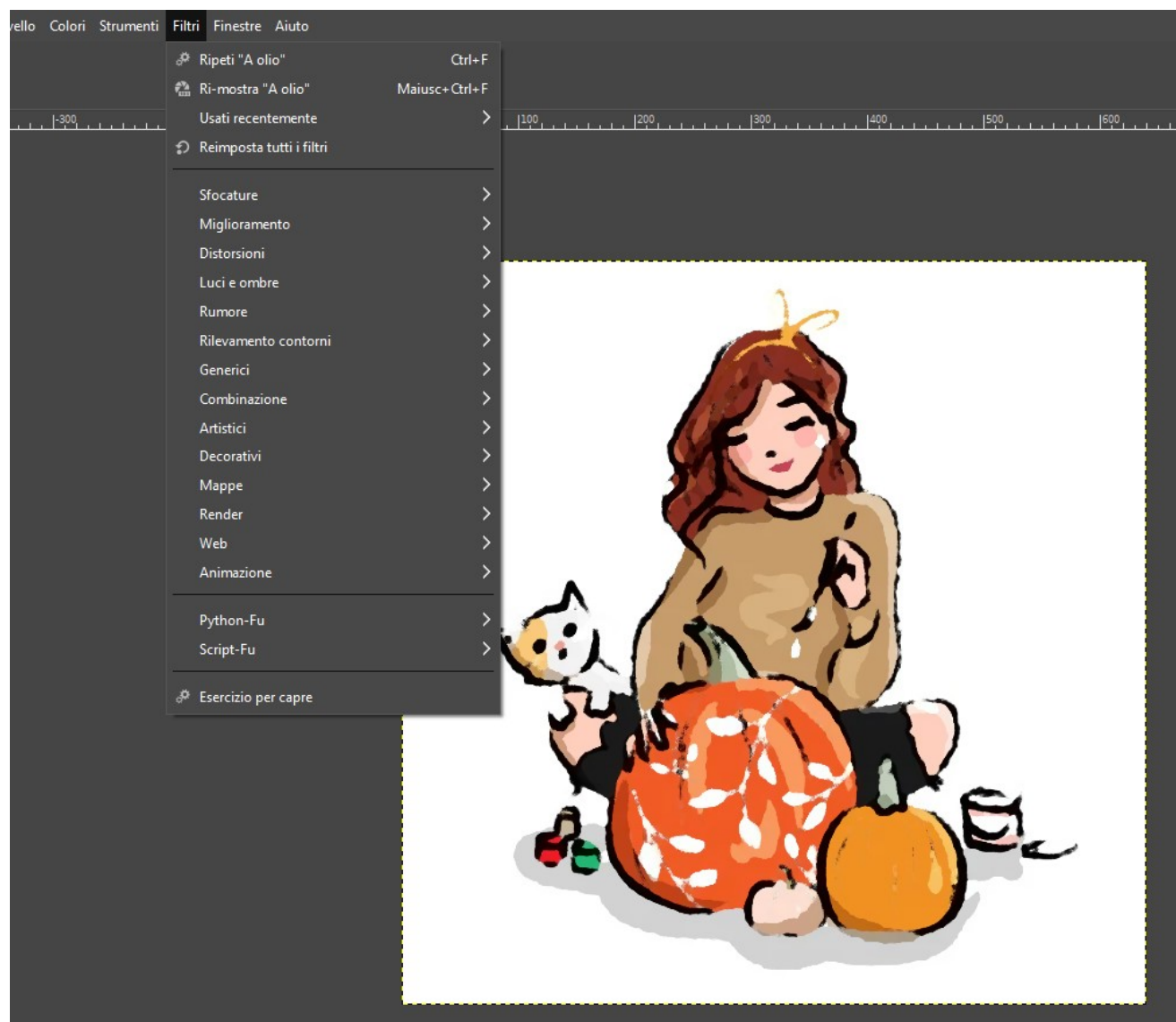
- EXIF, IPTC sono dati aggiunti dell'immagine (come testi e info interne)
- Ideale salvare le immagini in PNG

Migliorare risoluzione

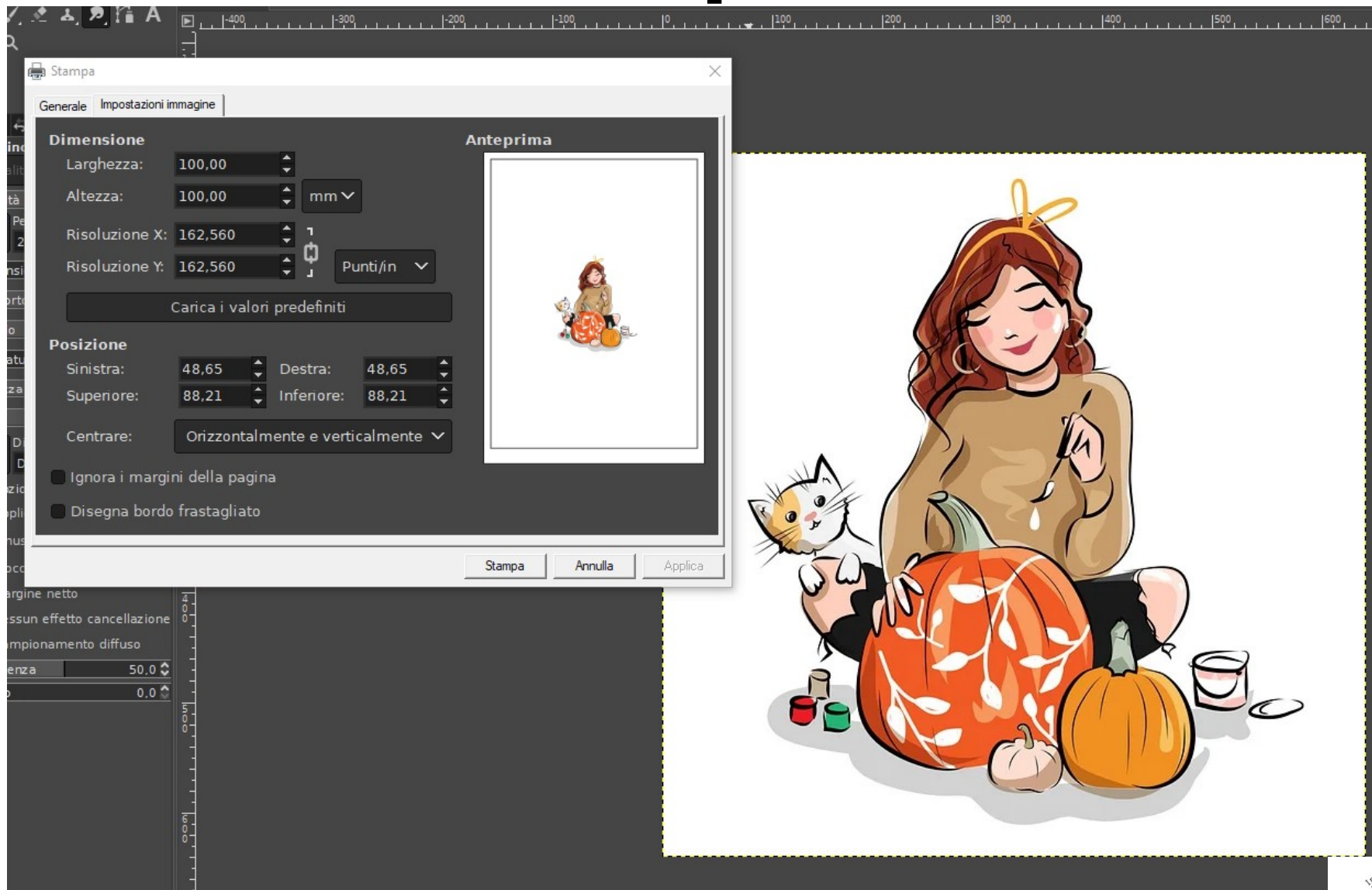
- Salvare in formati di alta qualità
- Se immagine oltre i 5MB si può aumentare la grandezza dell'immagine fino al 20% senza notare modifiche nei pixel
- Lavorare sulle luci



Enorme quantità di filtri



Stampare

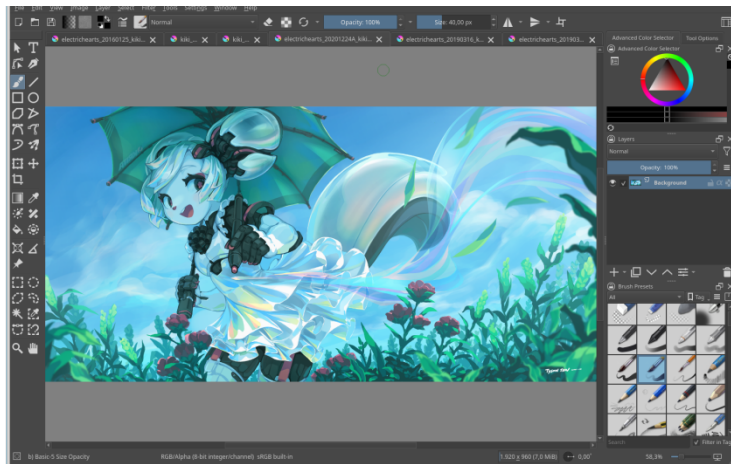


Altri programmi di grafica

Krita – Software semplice ed intuitivo con diversi filtri, ideale per realizzare fumetti e post giovanili.

SmillaEnlarger Files – Per aumentare la grandezza delle immagini senza intaccare sulla qualità dei pixel (di poco naturalmente)

Paint.Net – Una versione di paint potenziata, ideale per cominciare a giocare con colori, sfumature e filtri



Dove trovare altri programmi?

softonic

Cosa vorresti trovare oggi?

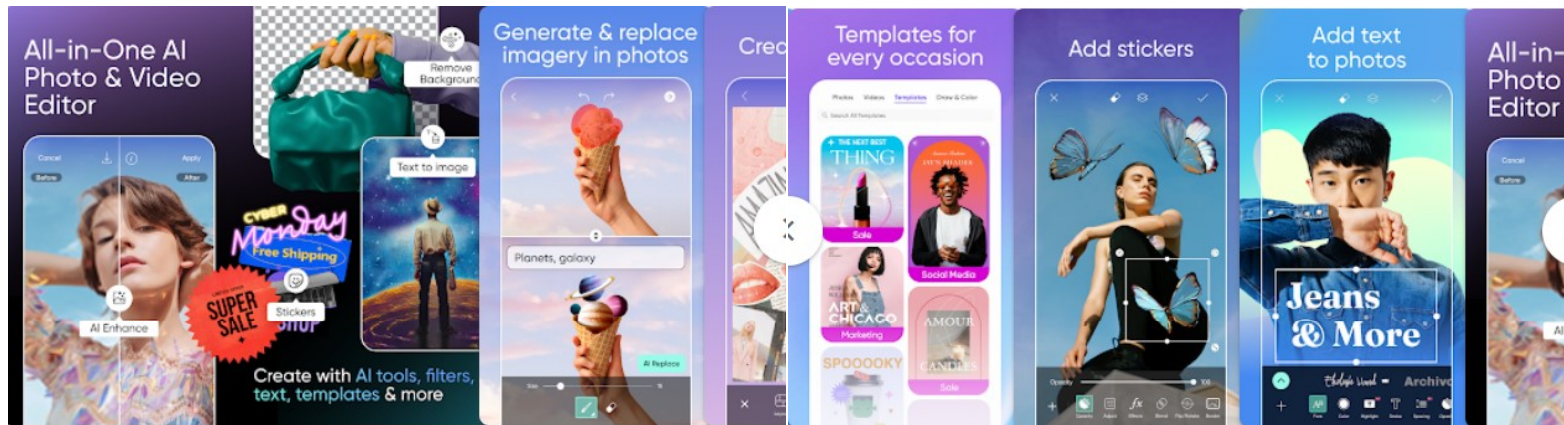
Scegli categoria ▼

Browser	Lavoro e produttività	Sviluppo
Respondus Lockdown Br...	Microsoft Word	TeamViewer
Safe Exam Browser	Microsoft PowerPoint	Dev-C++
Mozilla Firefox	Microsoft Excel	AnyDesk
Google Chrome	Adobe Reader DC	Atom
Vedi tutte	Vedi tutte	Vedi tutte
Istruzione e risorse	Giochi	Internet e reti
Google Classroom	Clash Royale	uTorrent
CmapTools	Brawl Stars	eMule
Google Earth Pro	Among Us	Bit Che
GeoGebra	Steam	BitTorrent
Vedi tutte	Vedi tutte	Vedi tutte

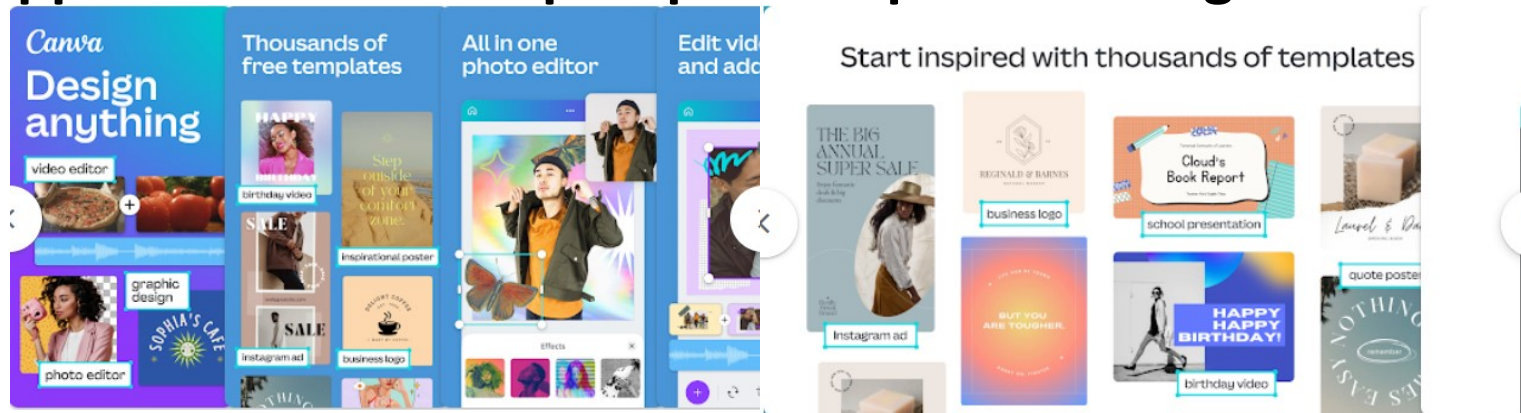
www.softonic.com

Migliori APP grafiche

Krita – Picsart: rimuove lo sfondo e aggiunge elementi grafici



Canva App: come canva ma più specifico per le immagini



Playstore / Appstore